

30  
65200

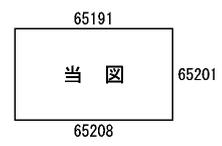
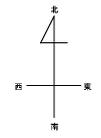
ビル街地区 高度商業地区 繁華街地区 普通商業・併用住宅地区 中小工場地区 大工場地区 普通住宅地区

道路を中心として全地域 全地域 南側道路沿い 北側道路沿い 南側道路沿い 北側道路沿い 南側道路沿い 北側道路沿い 南側道路沿い 北側道路沿い

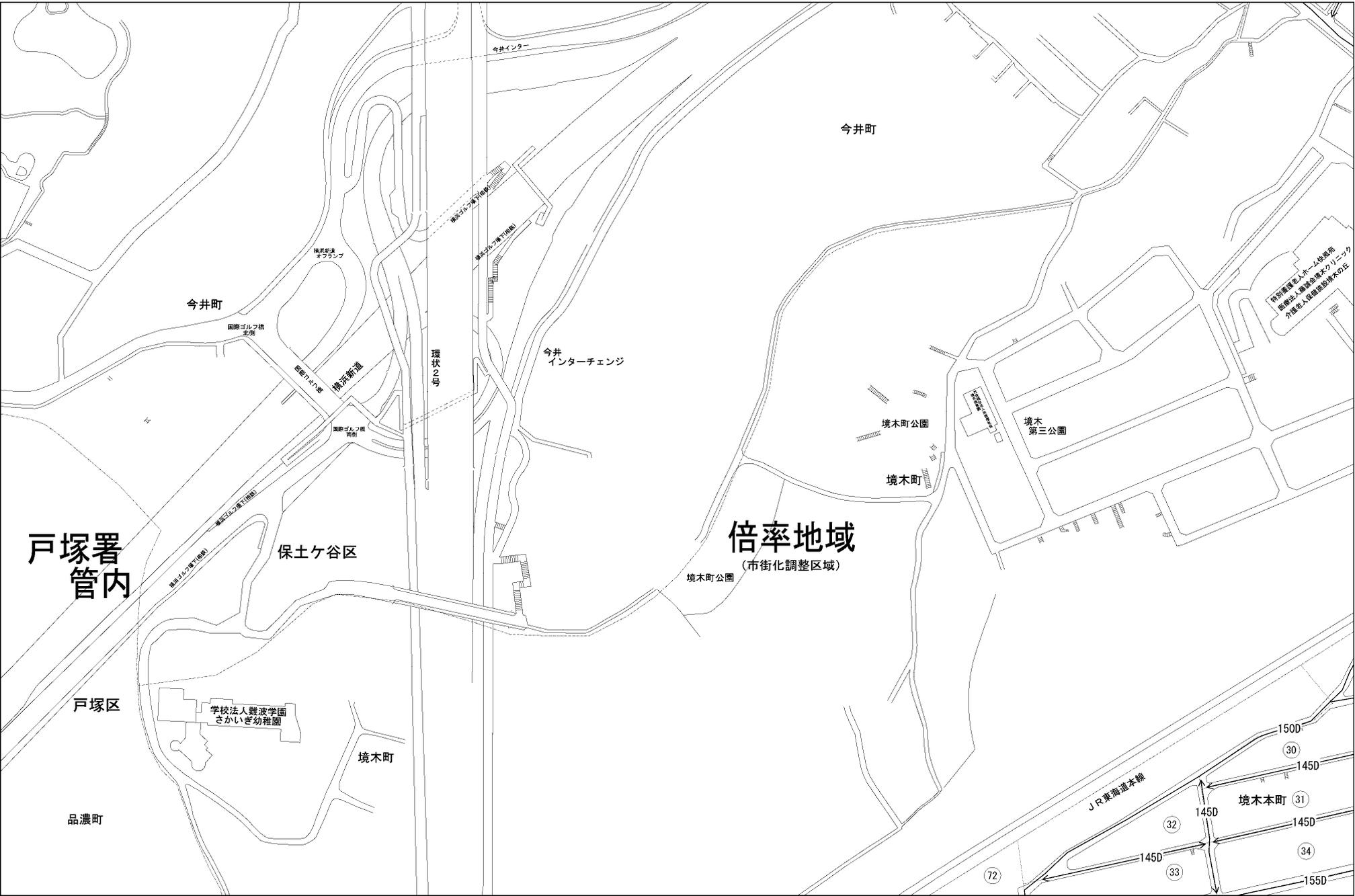
北側全地域 道路沿い 南側全地域 北側全地域 南側道路沿い 北側道路沿い 南側全地域 北側全地域

無印は全地域

記号	借地権割合	記号	借地権割合
A	90%	E	50%
B	80%	F	40%
C	70%	G	30%
D	60%		



保土ヶ谷区 30  
 (保土ヶ谷署) 65200



特別養護老人ホームゆめ館  
 特別養護老人ホームゆめ館  
 特別養護老人ホームゆめ館

戸塚署管内

倍率地域  
(市街化調整区域)

保土ヶ谷区

学校法人難波学園  
さかいぎ幼稚園

JR東海道本線

境木本町 (31)

72

32

33

34

30

1450

1450

1450

1450

1550

1500